
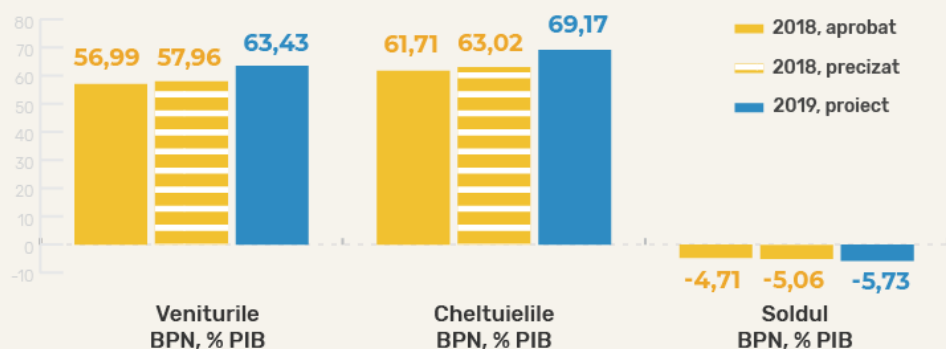




BUGETUL REPUBLICII MOLDOVA PENTRU ANUL 2019



Bugetul Public Național în 2019 este aprobat cu un deficit de 5,739 mld. lei sau 2,74% din PIB, cu 0,1% mai mare decât în 2018. Din volumul total al deficitului – bugetului de stat îi revine – 5,54 mld.lei, fondurilor asigurării obligatorii de asistență medicală – 0,2 mld. lei



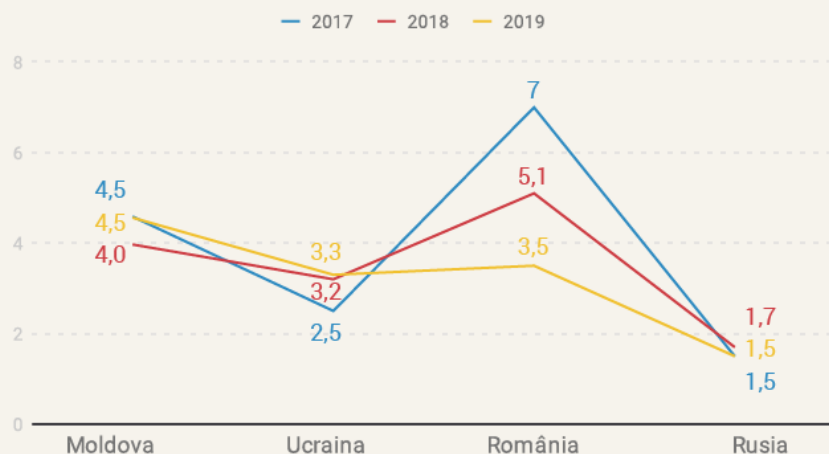
PRIORITĂȚILE GUVERNULUI REPUBLICII MOLDOVA

- Intensificarea politicilor de promovare a schimburilor de mărfuri cu noi piețe de desfacere
- Dezvoltarea continuă, încurajarea și susținerea întreprinderilor din sectorul privat
- Dezvoltarea sectorului real al economiei, prin favorizarea investițiilor interne și atragerea investițiilor străine directe în economia națională
- Promovarea inițiativelor fiscale și implementarea reformelor menite să consolideze baza fiscală și să eficientizeze procesul de colectare a veniturilor la bugetul public național
- Asigurarea financiară a domeniilor cu un impact major asupra dezvoltării durabile a țării (educație, justiție, drumuri, etc.)

Principalele provocări ale Bugetului Public Național în anul 2019 și pe termen mediu:

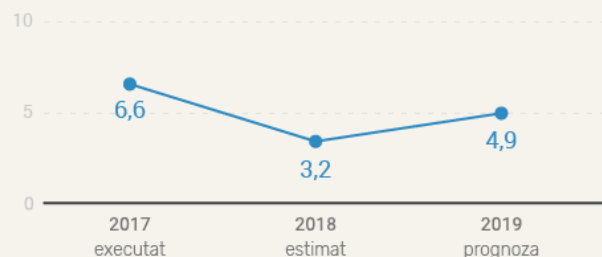
- ▶ Continuarea implementării reformei fiscale începând cu 1 octombrie 2018;
- ▶ Crearea cadrului suficient de acumulare a veniturilor;
- ▶ Consolidarea finanțelor publice și a stabilității financiare drept condiții primordiale pentru atingerea obiectivului durabilității bugetar-fiscale;
- ▶ Corelarea cadrului de cheltuieli cu cadrul de resurse disponibile prin sporirea eficacității și eficienței cheltuielilor publice, prioritizării programelor de cheltuieli și direcționării resurselor disponibile la programe de importanță vitală, fără a admite crearea de blocaje financiare în sistemul bugetar.

În ultimii ani țara noastră a înregistrat în mediu un nivel de creștere de 4,5%, fiind superior unor țări din regiune. Pentru anul 2019 se așteaptă o creștere reală a PIB-ului cu 4,0% față de anul 2018. De asemenea tendințele pozitive de evoluție a economiei naționale în 2018 față de 2017 vor continua și în anul 2019.



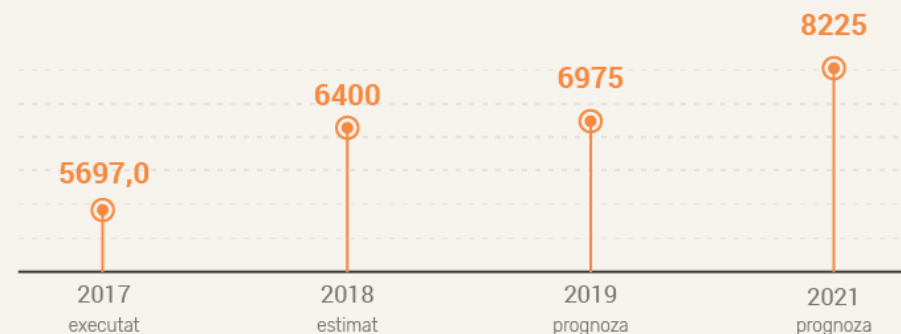
Sursa: Fondul Monetar Internațional

Produsul intern brut (PIB) în anul 2019 va constitui 209,3 mld. lei. Se așteaptă o inflație medie anuală de 4,9%, comparativ cu 3,2% în 2018.

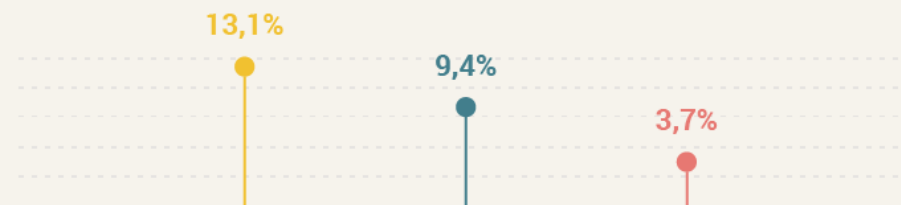


Se prognozează o depreciere moderată a monedei naționale pentru anii 2019-2021. Astfel, pentru intervalul expus, cursul mediu de schimb al leului față de dolarul SUA va fluctua între 17,2 lei până la 18,5 lei.

Salariul mediu lunar brut al unui salariat din economia națională va fi de 6 975 lei, în anul 2019, și se va majora până la 8 225 lei, în anul 2021 - ultimul an de prognoză.



Exporturile vor crește în anul 2019 cu circa 13,1%, iar importurile - cu 9,4%. Prin urmare, deficitul balanței comerciale va fi în creștere cu 3,7%.



Producția industrială va fi în creștere cu 5,0% în anul 2019, în timp ce producția agricolă se estimează să crească cu 4,5%.

NOUTĂȚILE POLITICII DE IMPOZITARE

2

0

1

9

PRINCIPALELE SCHIMBĂRI ALE POLITICII DE IMPOZITARE ÎN 2019

Scopul politicilor de impozitare pe termen mediu este diminuarea presiunii fiscale asupra mediului de afaceri pentru impulsivarea activității agenților economici și a economiei per ansamblu.

Se va menține cota unică pe venit de 12%.



Cota TVA în sectorul HORECA va fi de **10%**.



Acciza pentru alcoolul etilic nedenaturat cu tărie alcoolică sub 80% vol., distilate, rachiiuri, lichioruri și alte băuturi alcoolice va fi de **99,36 lei** per litru alcool absolut.



Se vor majora cu 9% față de 2018 accizele pentru produsele petroliere:

- benzină – **5 414 lei** per tonă;
- motorină – **2 280 lei** per tonă.




Vor intra în vigoare noile cote ale accizelor pentru țigarete:

• Pentru 1000 bucăți de țigarete cu filtru, care conțin tutun, se va aplica acciza de **460 lei + 13%**, dar nu mai puțin de 610 lei, cu o creștere de 12% față de 2018.

• 1000 de bucăți de țigarete fără filtru, ovale cu lungimea de până la 70 mm, vor fi impozitate cu o acciză de

360 lei + 6%, cu o creștere de 38% față de 2018.

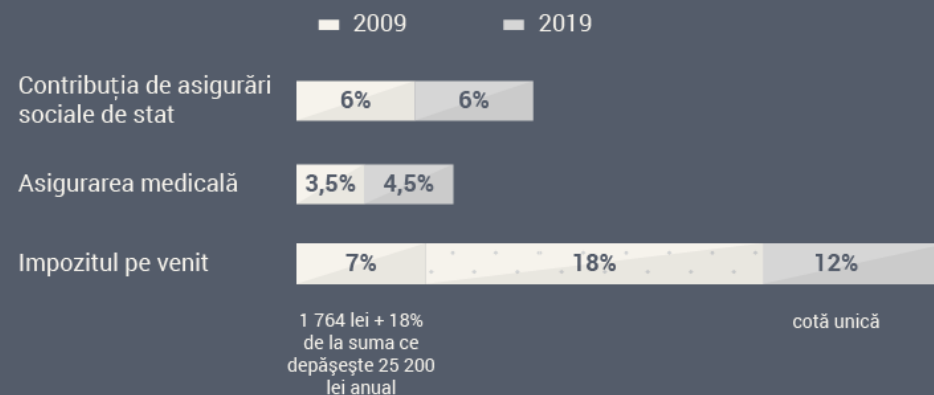
• Pentru țigaretile fără filtru, cu muștiuc, sau alte tipuri de țigarete, se va aplica acciza de **460 lei + 6%**, pentru 1000 de bucăți, cu o creștere de peste 50% față de 2018.



Scutirile vor fi:

- scutirea personală – **24 000 lei** anual;
- scutirea personală majoră – **30 000 lei** anual;
- scutirea acordată soțului/soției – **11 280 lei** anual;
- scutirea majoră acordată soțului/soției – **18 000 lei** anual;
- scutirea pentru persoanele întreținute – **3 000 lei** anual.

CUM S-AU MODIFICAT RATELE DE IMPOZITARE 2009-2019



???

Știați că?

???

Rata standard TVA la procurarea produselor și serviciilor este de 16,67%. De exemplu, ați cumpărat produse în valoare de 200 de lei. Din această sumă, 33,34 lei sunt direcționați spre asigurarea cheltuielilor bugetare prin intermediul TVA.

Pentru fiecare pachet de țigări cu filtru, accizele plătite constituie cel puțin 12,2 lei.

Din prețul unui litru de benzină, 4 lei achitați pentru accize. În cazul motorinei – achitați 1,9 lei per litru.

CHELTUIELILE BUGETULUI PUBLIC NAȚIONAL

2**0****1****9**

ÎN 2019

69 171,0 MIL. LEI

+6 145,0 MIL. LEI
față de 2018
sau cu 9,7%

ÎN CE SECTOARE VOR FI ALOCAȚI
MAI MULȚI BANI ÎN 2019 COMPARATIV CU 2018?

**+2 201,1 MIL. LEI****10,4%**

Protecția socială

**+913,9 MIL. LEI****7,2%**Servicii în domeniul
economiei**+457,6 MIL. LEI****4,6%**

Învățământ

**+657,1 MIL. LEI****11,6%**

Ocrotirea sănătății

**+1 447,9 MIL. LEI****20,5%**Serviciile de stat cu
destinație generală**+242,6 MIL. LEI****5,3%**Ordine publică
și securitate**2018**
precizat

32,9

63 026.0 MIL. LEI**2019**
aprobat

33,05

69 171.0 MIL. LEI

% din PIB

Servicii de stat cu
destinație generală3,4
3,786 566,9
7 910,6

Apărare națională

0,3
0,31▶ 647,0
▶ 648,5Ordine publică și
securitate națională2,4
2,27▶ 4 516,9
▶ 4 754,3Servicii în domeniul
economiei4,2
4,14▶ 8 077,9
▶ 8 658,0

Protecția mediului

0,1
0,13▶ 182,1
▶ 262,4Gospodăria de locuințe
și gospodăria serviciilor
comunale0,9
0,84▶ 1 638,1
▶ 1 762,9

Ocrotirea sănătății

4,3
4,36▶ 8 180,0
▶ 9 131,5Cultură, sport, tineret,
culte și odihnă0,8
0,76▶ 1 455,4
▶ 1 596,1

Învățământ

5,6
5,34▶ 10 690,9
▶ 11 184,9

Protecție socială

11,0
11,11▶ 21 070,8
▶ 23 261,8

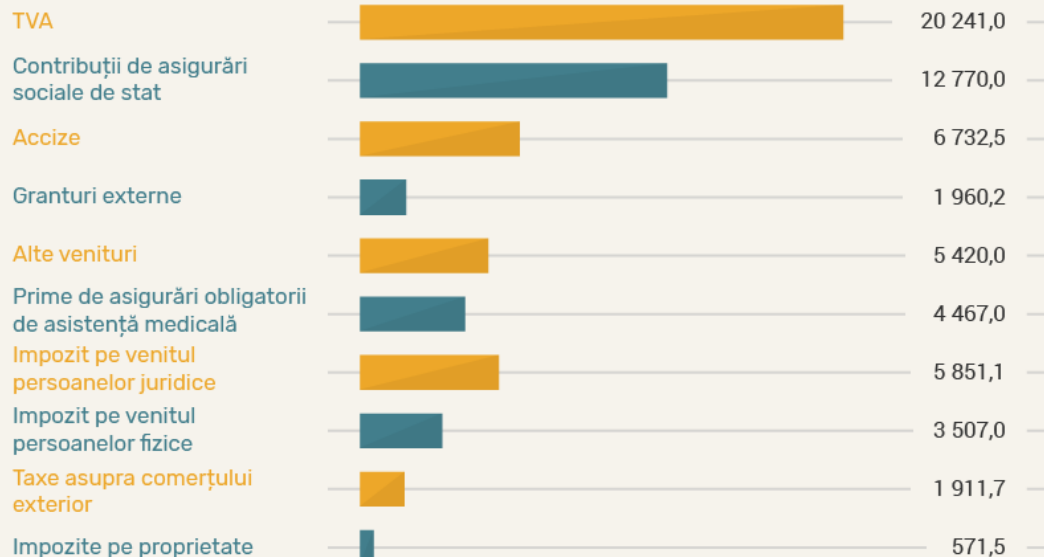
Media creșterii, cheltuieli total 9,7%

VENITURILE BUGETULUI PUBLIC NAȚIONAL

ÎN 2019

63 432,3 MIL. LEI +5 468,8 MIL. LEI
sau
+9,4% față de 2018

Dintre care



CE VA CONTRIBUI LA CREȘTEREA VENITURILOR
CU CIRCA 5 468,8 MIL. LEI?

+ 3988,3 MIL. LEI IMPOZITE ȘI TAXE
+404,2 MIL. LEI Contribuții sociale și prime obligatorii de asistență medicală

+ 33,0 MIL. LEI GRANTURI

+ 1043,3 MIL. LEI ALTE VENITURI

2

0

1

9

SURSELE DE VENITURI ALE BUGETULUI 2019

19,4% din PIB

Impozite și taxe
40 677,6 MIL. LEI

Impozitul pe venitul persoanelor juridice
5 851,1 MIL. LEI

Impozitul pe venitul persoanelor fizice
3 507,0 MIL. LEI

Impozite pe proprietate
571,5 MIL. LEI

TVA
20 241,0 MIL. LEI

Accize
6 732,5 MIL. LEI

Taxa asupra comerțului exterior
1 911,7 MIL. LEI

2,58% din PIB

Alte venituri
3 557,5 MIL. LEI

Venituri colectate de către instituțiile bugetare
1 803,9 MIL. LEI

Venituri din vânzarea mărfurilor și serviciilor
2 280,2 MIL. LEI

Venituri din proprietate
513,1 MIL. LEI

Amenzi și sancțiuni
478,3 MIL. LEI

Donații voluntare
111,3 MIL. LEI

Alte venituri
174,3 MIL. LEI (dintre care
impozit în sectorul IT –
136,8 MIL. lei)

8,2% din PIB
**Contribuții și prime
de asigurări obligatorii**
17 237,0 MIL. LEI

Contribuții de stat
asigurări sociale
12 770,0 MIL. LEI

Prime de asigurări
obligatorii
de asistență medicală
4 467,0 MIL. LEI

0,9% din PIB
Granturi
1 960,2 MIL. LEI
Granturi pentru susținerea
bugetului
1 228,3 MIL. LEI

Granturi pentru proiecte
finanțate din surse externe
731,9 MIL. LEI

VENITURI
30,3% DIN PIB

CHELTUIELILE DE PERSONAL

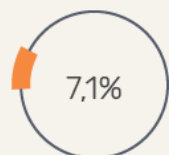
2

0

1

9

ÎN 2019



din PIB

CHELTUIELILE DE PERSONAL

în anul 2019 vor constitui

14 946,8 MIL. LEI

+1 178,2 MIL. LEI față de 2018



din totalul cheltuielilor
bugetului public național

Pentru anul 2019, numărul de unități luat în calcul
la estimarea cheltuielilor de personal constituie

189 338,8 unități, inclusiv:

la bugetul de stat
59 967,8 unități

la bugetele locale
127 728,0 unități

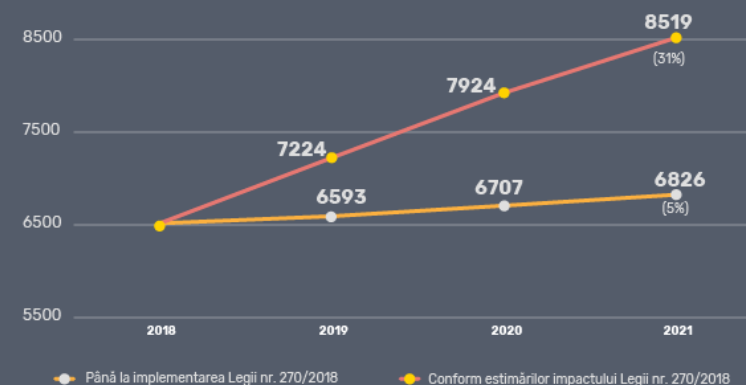
la bugetul asigurărilor
sociale obligatorii de
stat
1 348,0 unități

la fondurile asigurării
obligatorii de
asistență medicală
(aparatură administrativă)
295,0 unități

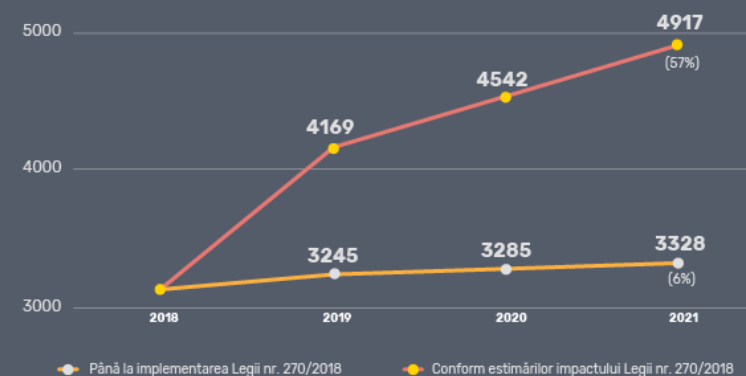
CREȘTEREA CHELTUIELILOR DE PERSONAL CU 1 178,2 MIL. LEI ARE LOC DIN CAUZA:

- Măsurilor de implementare a Legii nr. 270/2018 privind sistemul unitar de salarizare în sectorul bugetar
- Restructurarea și crearea unor noi instituții

CREȘTEREA SALARIULUI MEDIU - BUGETUL DE STAT, LEI



CREȘTEREA SALARIULUI MEDIU - BUGETELE LOCALE, LEI



ÎNVĂȚĂMÂNT

2

0

1

9



5,3%

din PIB

Cheltuielile totale pentru învățământ în 2019

11 184,9 MIL. LEI



16,2%

din totalul cheltuielilor
bugetului public național

ÎN DOMENIUL EDUCAȚIEI ACTIVEAZĂ



3 096

instituții
de învățământ

132

întreținute din mijloacele
bugetului de stat

2 964

întreținute din contul
mijloacelor bugetelor locale

Cheltuielile pentru educație ce revin
unui locuitor în 2019 vor constitui -

3 153 LEI

În total în grădinițele și instituțiile de învățământ din republică sunt peste

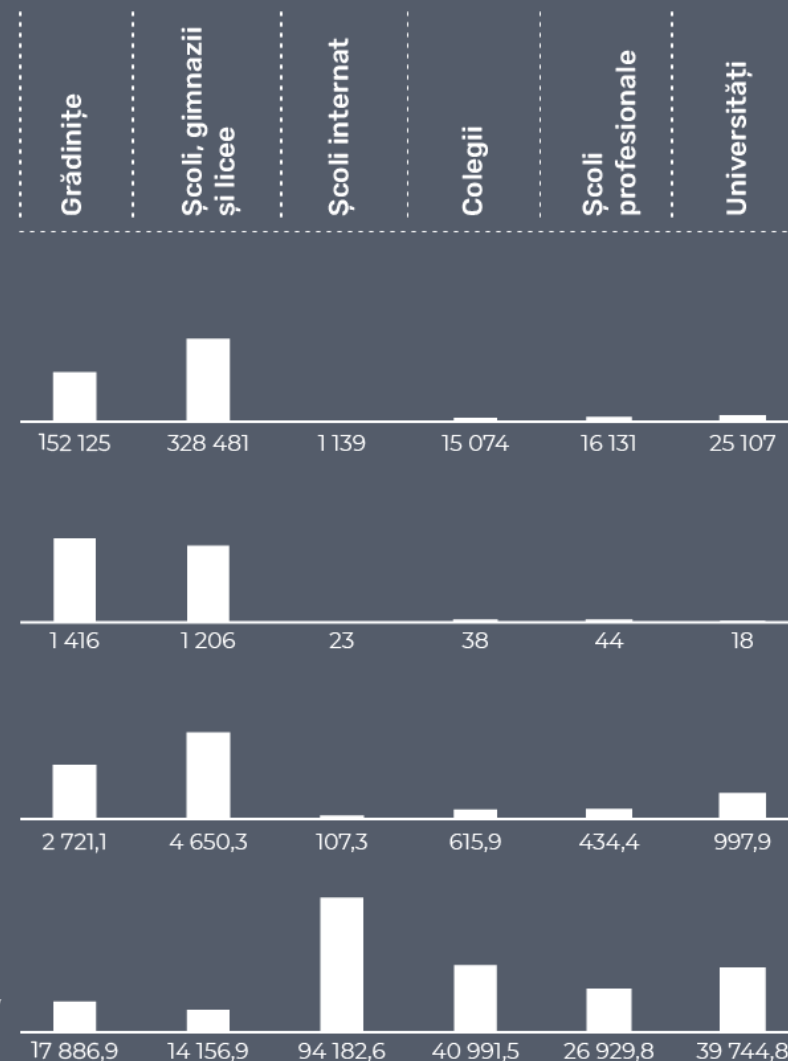


600 mii

de copii,
elevi și studenți

PENTRU CE SE VOR ALOCA MAI MULȚI BANI ÎN SFERA ÎNVĂȚĂMÂNTULUI?

- » Majorarea cheltuielilor din contul proiectelor finanțate din surse externe - **179,6 MIL. LEI**
- » Majorarea normei financiare de alimentare a copiilor/elevilor din instituțiile de învățământ - **105,7 MIL. LEI**
- » Acordarea compensațiilor bănești anuale personalului didactic din instituțiile de învățământ general public - **98,5 MIL. LEI**
- » Asigurarea elevilor cu manuale din instituțiile de învățământ general - **19,2 MIL. LEI**
- » Realizarea proiectelor de investiții capitale - **17,5 MIL. LEI**



PROTECȚIA SOCIALĂ

2

0

1

9



11,1%

din PIB

CHELTUIELILE TOTALE

23 261,8 MIL. LEI

+2 191,0 MIL. LEI față de 2018 precizat

DE UNDE VIN BANII ÎN BUGETUL
ASIGURĂRILOR SOCIALE DE STAT ÎN 2019

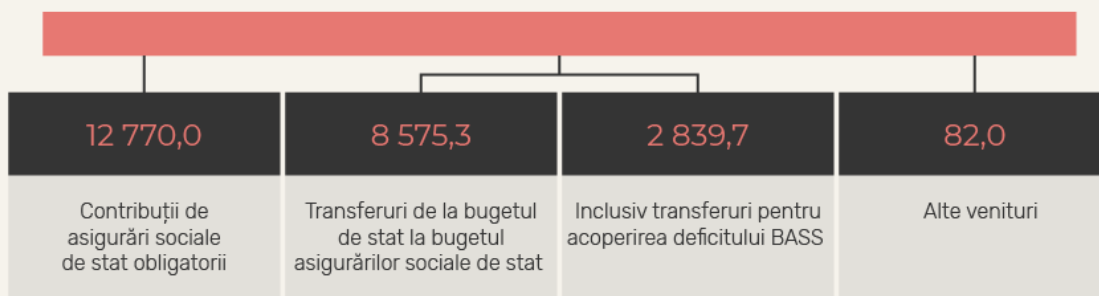
21 427,4 MIL. LEI

aprobat



33,6%

din totalul cheltuielilor
bugetului public național



PRIORITĂȚILE DE CHELTUIELI ÎN DOMENIUL PROTECȚIEI SOCIALE

- » Reforma incluziunii sociale a persoanelor cu dizabilități
- » Sustenabilitatea sistemului public de asigurări sociale
- » Îmbunătățirea politicilor de susținere financiară a familiilor cu copii și protecția copiilor în situație de risc și a copiilor separați de părinți
- » Susținerea socială a persoanelor cu venituri mici și a persoanelor în etate

ÎN DOMENIUL PROTECȚIEI SOCIALE ACTIVEAZĂ

709 instituții



19 întreținute din mijloacele
bugetului de stat

690 instituții întreținute din contul
mijloacelor bugetelor locale



**peste 12 403
unități de personal**

Cheltuielile pentru protecția socială
ce revin unui locuitor în anul 2019
vor constitui 6 557,2 lei

CHELTUIELI TOTALE ALE BUGETULUI ASIGURĂRILOR SOCIALE DE STAT

21 427,4 MIL. LEI

dintre care

Pentru acoperirea deficitului BASS de
2 839,7 mil. lei.
se alocă transferuri de la bugetul de stat.

Administrarea sistemului
public de asigurări sociale

185,9 mil. lei

Protecție în caz de incapacitate
temporară de muncă

513,4 mil. lei

Protecția persoanelor în etate

13 609,8 mil. lei

Protecție în legătura cu
pierderea întreținătorului

224,0 mil. lei

Protecție a familiei
și copilului

2 127,2 mil. lei

Protecția șomerilor

44,1 mil. lei

Protecția socială
a persoanelor cu dizabilități

2 767,2 mil. lei

Susținerea suplimentară
a unor categorii de populație
(suport lunar = 180 lei)

732,1 mil. lei

Protecție socială
în cazuri excepționale

897,2 mil. lei

Protecția socială
a unor categorii de cetățeni
(diferite plăți: alocații lunare,
indemnizații sportivilor, compensații
participanților la Cernobil)

326,5 mil. lei

PROTECȚIA SOCIALĂ

2

0

1

9

NUMĂRUL PERSOANELOR CARE PRIMESC PENSII

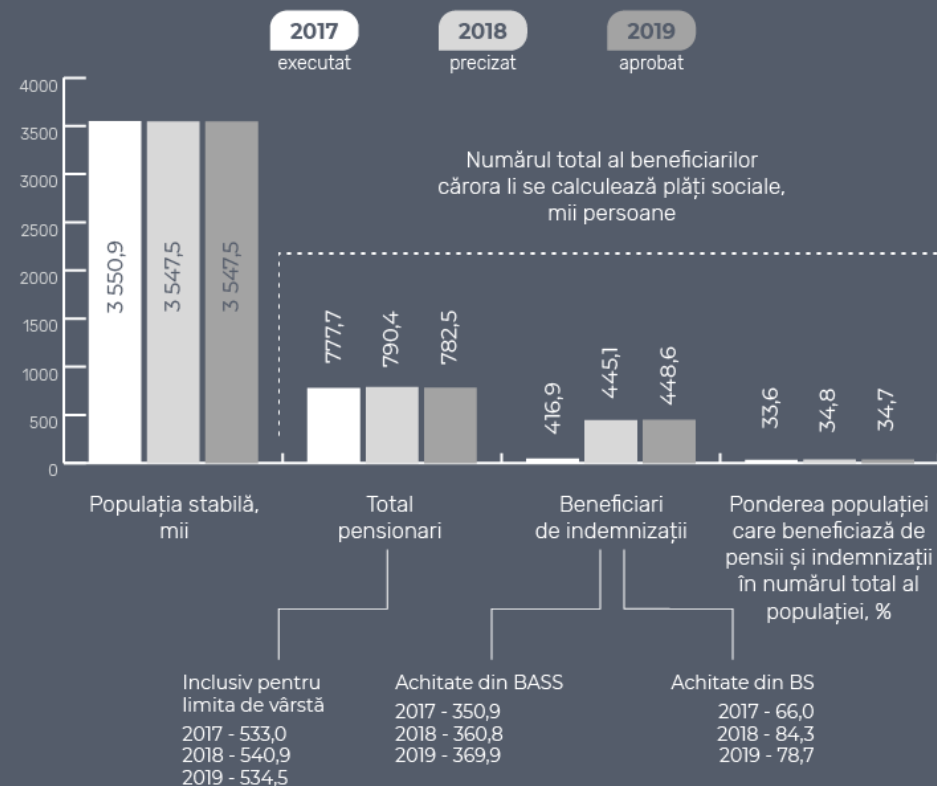


21 584 PERSOANE
(în evidența structurilor de forță)
mărimea medie lunară a pensiei – 4 598,73 lei

MĂRIMEA MEDIE A INDEMNIZAȚIEI PENTRU COPII

Indemnizație unică la nașterea primului copil	Indemnizație lunară de suport pentru creșterea până la vârsta de 3 ani a copiilor gemeni	Indemnizație lunară pentru îngrijirea copilului până la 2 ani	Indemnizație lunară pentru îngrijirea copilului până la vârsta de 3 ani
6 303 lei (persoane asigurate și neasigurate)	320 lei (sau mai mulți copii născuți dintr-o singură sarcină)	640 lei (persoane neasigurate)	1 632,92 lei (persoane asigurate)

DINAMICA POPULAȚIEI ȘI A BENEFICIARILOR DE PENSII ȘI INDEMNIZAȚII



În anul 2019 vor fi în derulare 2 proiecte finanțate din surse externe:

- Proiectul „Aria prioritară 9 Oameni și Capacități – AP 9 în cadrul Programului Transnațional Dunărean” – **1,3 mil. lei**
- Proiectul „Dezvoltarea capacităților statistice pe baza datelor ce țin de abilități” – **0,8 mil. lei**

OCROTIREA SĂNĂTĂȚII

2

0

1

9



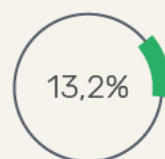
4,4%

din PIB

CHELTUIELILE TOTALE

9 131,5 MIL. LEI

+951,5 MIL. LEI față de 2018 precizat



13,2%

din totalul cheltuielilor
bugetului public național



În domeniul sănătății activează

21 instituții

de ocrotire a sănătății finanțate din
mijloacele bugetului de stat



Fiecare cetățean care lucrează achită din
salariul său **4,5%** pentru sănătate. Persoanele
care se asigură de sine stătător vor achita, în
anul 2019, prima de asigurare obligatorie de
asistență medicală în sumă fixă de

4 056,0 lei

Cheltuielile pentru sănătate și servicii medicale pe cap de locuitor
vor constitui, în 2019, **2 574,1 lei**.

Prima de asigurare obligatorie de asistență medicală în formă
de contribuție procentuală la salariu și la alte recompense a fost stabilită la

9%

4,5%

Achitate de angajat



4,5%

Achitate de angajator



CHELTUIELILE PENTRU PROGRAMUL SĂNĂTATEA PUBLICĂ ȘI SERVICII MEDICALE

2018
precizat

CHELTUIELI TOTALE

8 180,0 MIL. LEI

4,3% PIB

dintre care:

Bugetul de stat
4 016,1 MIL. LEI

Transferuri de la bugetul
de stat către FAOAM
2 728,0 MIL. LEI

Bugetele locale
197,8 MIL. LEI

FAOAM
6 733,3 MIL. LEI

Proiecte finanțate din
surse externe pe sector
346,1 MIL. LEI

2019
aprobat

CHELTUIELI TOTALE

9 131,5 MIL. LEI

4,4% PIB

dintre care:

Bugetul de stat
4 316,2 MIL. LEI

Transferuri de la bugetul
de stat către FAOAM
2 831,3 MIL. LEI

Bugetele locale
120,6 MIL. LEI

FAOAM
7 526,0 MIL. LEI

Proiecte finanțate din
surse externe pe sector
367,9 MIL. LEI

OCROTIREA SĂNĂTĂȚII

2

0

1

9

Prima de asigurare obligatorie de asistență medicală în sumă fixă pentru anul 2019 este păstrată la nivelul anului 2018 și va constitui

4 056,0 lei

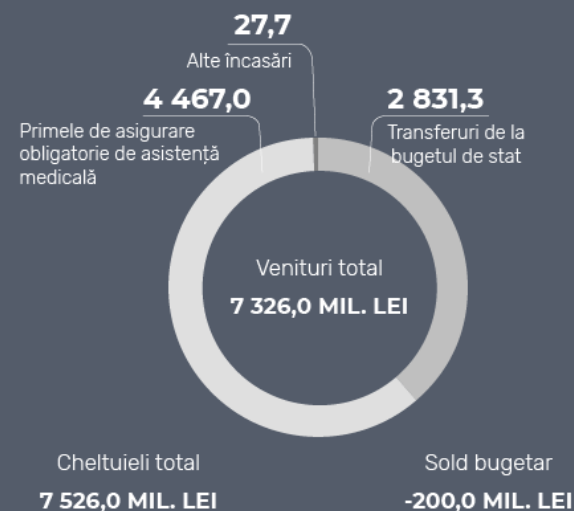
Pentru ce se cheltuie cei mai mulți bani?

- ▶ Întreținerea curentă a instituțiilor bugetare – **621,7 mil. lei**
- ▶ Programe de dezvoltare a ramurii – **924,6 mil. lei**
- ▶ Asigurarea unor categorii de persoane conform legislației – **2 719,3 mil. lei**
- ▶ Proiecte de cercetare, dezvoltare și inovare – **36,4 mil. lei**
- ▶ Implementarea proiectelor noi de investiții capitale – **14,2 mil. lei**



În 2009, transferurile de la BS către FAOAM au constituit
1 456,8 mil. lei

Aproape
1,7 mln.
persoane sunt asigurate de stat



*Numărul persoanelor la 1 ianuarie 2018

AGRICULTURĂ

2

0

1

9

CHELTUIELILE PENTRU AGRICULTURA ÎN 2019
VOR CONSTITUI

1 760,5 MIL. LEI

-39,4 MIL. LEI față de 2018 precizat,

În urmă cu 10 ani, alocațiile în agricultură au fost de **1 252,8 mil. lei.**

PENTRU CE SE VOR CHELTUI BANII?

900 MIL. LEI

Subvenționarea
producătorilor agricoli

182,4 MIL. LEI

Activități în domeniul
siguranței alimentelor

339,8 MIL. LEI

Proiecte finanțate
din surse externe
dintre care

133,5 MIL. LEI

Proiectul „Agricultura
competitivă”

72,3 MIL. LEI

Proiectul
„IFAD VI”

73,7 MIL. LEI

Proiectul
„Livada Moldovei”

39,9 MIL. LEI

Proiectul „Programul
de reziliere rurală
IFAD VII”

20,3 MIL. LEI

Proiectul „Tranziția
la agricultura
performantă”



REZULTATE AȘTEPTATE



- » Peste **4500** beneficiari de subvenții
- » **20%** de afaceri administrate de femei (din numărul total)
- » **7** pensiuni agroturistice rurale construite/reconstruite, renovate
- » **1600** de fermieri instruiți în domeniul agroindustrial
- » Peste **2000** ha plantații pomicole de arbuști fructiferi și defrișarea a **10 100** ha plantații pomicole și viticole neproductive
- » Circa **1 665,0** mii ha de terenuri agricole protejate contra căderilor de grindină
- » **145** de soiuri noi de plante testate la criterii de brevetabilitate
- » Circa **15 143,6** mii de animale vaccinate împotriva epidemiilor

DRUMURI

2

0

1

9

4 287,2 MIL. LEI

+612,1 MIL. LEI
față de 2018

În urmă cu 10 ani, pentru drumuri s-au alocat doar **506,1 mil. lei**, de 8,5 ori mai puțin decât în 2019.



Î.S. "Administrația de Stat a Drumurilor" administrează

9 386 KM

5 865,9 KM

drumuri naționale

3 520,2 KM

drumuri locale

În anul 2019 va continua implementarea următoarelor programe de construcție, reparație și întreținere a drumurilor:

Programul „Drumuri
Bune în Moldova”

950,0 MIL. LEI

Fondul rutier

1 790,7 MIL. LEI

format din

Reparația și întreținerea
drumurilor naționale

1 024,1 MIL. LEI

dintre care 500 mil. lei pentru
Programul „Drumuri Bune”

Întreținerea drumurilor locale
acumulate de bugetele locale
de nivelul I și II

766,6 MIL. LEI

**În anul 2019 în sector vor derula 3 proiecte
finanțate din surse externe:**

- Proiectul de susținere a Programului în sectorul drumurilor – **900,0 mil. lei**
- Proiectul „Reabilitarea drumurilor locale” – **150,7 mil. lei**
- Proiectul „Reabilitarea drumurilor cu suportul Republicii China” – **395,8 mil. lei** (Proiectul va fi implementat în patru etape. La prima etapă vor fi reabilitați 181,9 km de drum)

**CE DRUMURI VOR FI REABILITATE
DIN BANII ALOCAȚI ÎN 2019**



BERD

R1 Chișinău – Ungheni – Sculeni, km 74+177 – km 96+200
R33 Hîncești – Lăpușna – M1, km 0+000 – km 37+200
R14 Bălți – Sărăteni, km 26+600 – km 38+300; km 43+000 – km 61+000;
Podul km 64+756
R34 Hîncești – Leova – Cahul: 1 sect. km 0+000 – km 42+200; 2 sect. km 42+200 – km 83+000
R9 Soroca – Arionești, km 0+000 – km 30+950
M3 Chișinău – Giurgiulești, km 96+800 – km 122+800; km 122+800 – km 151+200; km 151+200 – km 171+290; km 179+650 – km 190+750

BEI

R1 Chișinău – Ungheni – Sculeni, km 6+446 – km 24+050
R1 Chișinău – Ungheni – Sculeni, km 24+050 – km 68+250
R16 Bălți – Fălești – Sculeni: 1 sect. km 4+800 – km 30+270; 2 sect. km 30+270 – km 59+480
M2 Chișinău – Soroca, km 5+733 – km 26+200
M3 Porumbrei – Cimișlia km 0+000 – km 19+010
M3 ocolirea Comrat, km 0+000 – km 18+263

Banca Mondială

Coridorul 8.1, 8.2, L376 Drujba – Radeni – Hoginesti, km 0+000 – km 34+25

CULTURĂ, SPORT, TINERET, CULTE ȘI ODIHNĂ

2**0****1****9**

0,76%
din PIB

1 596,1 MIL. LEI

2,3%
din totalul cheltuielilor
bugetului public național

În anul 2019, pentru acest sector s-au alocat **1 596,1 mil. lei**
cu o creștere de 9,7% față de anul 2018.

PRIORITĂȚILE STRATEGICE ALE SECTORULUI ÎN 2019

- » Dezvoltarea infrastructurii instituțiilor de cultură
- » Salvagardarea și promovarea patrimoniului cultural național
- » Susținerea dezvoltării industriilor creative
- » Creșterea nivelului de implicare a tinerilor în procesele decizionale și dezvoltarea serviciilor de tineret
- » Modernizarea infrastructurii sportive și susținerea sportului de performanță și de masă



În cadrul sectorului
activează

3 126 instituții

finanțate din mijloacele
bugetului de stat și din contul
mijloacelor bugetelor locale,
dintre care:

Biblioteci **1236**
Muzee **100**
Case de cultură **1211**
Teatre **29**

În cadrul sectorului mai activează
Centre de tineret **29**
Școli sportive **90**

PENTRU CE VOR FI CHELTUIȚI BANII ALOCAȚI?

Asigurarea activității
teatrelor, circuitului și
organizațiilor concertistice
din subordine

131,3 MIL. LEI

Bugetul IPNA Compania
„Teleradio-Moldova”

122,6 MIL. LEI

Acordarea indemnizației
de merit pentru oamenii
de creație

14,7 MIL. LEI

Susținerea proiectelor/
programelor culturale
ale asociațiilor obștești

7,4 MIL. LEI

Acordarea bursei
pentru sportivii
de performanță

9,0 MIL. LEI

Acordarea premiilor
pentru sportivi

4,0 MIL. LEI

Susținerea revistelor
periodice „Alunelul”,
„Noi” și „Florile dalbe”

5,0 MIL. LEI

Susținerea programului
de granturi pentru inițiativele
tinerilor la nivel local

3,0 MIL. LEI

Transferuri cu destinație
specială de la bugetul de stat
către autoritățile publice locale
pentru finanțarea activității
școlilor sportive

193,5 MIL. LEI

TRANSFERURI DIN BUGETUL DE STAT CĂTRE BUGETE LOCALE

2**0****1****9**

ÎN BUGETUL DE STAT SUNT
PREVĂZUTE TRANSFERURI
ÎN SUMĂ DE

11 148,7 MIL. LEI

Cu destinație specială
9 205,8 MIL. lei

Cu destinație generală
1 942.9 MIL. lei

pentru echilibrarea
bugetului

1 619,6 MIL. LEI

din fondul
de compensare

7,9 MIL. LEI

alte transferuri
curente

315,4 MIL. LEI

TRANSFERURILE CU DESTINAȚIE
SPECIALĂ SUNT PREVĂZUTE PENTRU

Învățământul
general

7 741,3 MIL. LEI

Indemnizații și compensații
pentru absolvenții instituțiilor
de învățământ superior
și postsecundar pedagogic

44,6 MIL. LEI

Compensarea diferenței
de tarife la energia electrică
și gaze naturale

34,5 MIL. LEI

Cheltuieli capitale

168,9 MIL. LEI

Alte cheltuieli

4,7 MIL. LEI

Procurarea utilajului școlar,
mobilierului școlar și dotarea
laboratoarelor în cadrul proiectului
„Reforma Învățământului
în Moldova”

17,1 MIL. LEI

Indemnizații pentru
copiii adoptați și cei
aflați sub tutelă (curatelă)

65,8 MIL. LEI

Servicii sociale

12,3 MIL. LEI

Infrastructura drumurilor
publice locale

766,6 MIL. LEI

Școli sportive

193,5 MIL. LEI

Compensarea pentru
serviciile de transport

78,7 MIL. LEI

Prestații sociale pentru
copiii plasați în servicii sociale

13,6 MIL. LEI

Fondul de susținere
a populației pentru pachetul
minim de servicii sociale

64,2 MIL. LEI

DATORIA DE STAT

2

0

1

9

ÎN 2019 DATORIA DE STAT
VA CONSTITUI

63 011,5 MIL. LEI

dintre care

+6 035,0 MIL. LEI
față de 2018
30,1% din PIB,
cu 0,4 p.p. mai mult
față de 2018

37 211,9 MIL. LEI

DATORIA DE STAT
EXTERNĂ

59,1%

25 799,6 MIL. LEI

sau 12,3% în PIB

DATORIA DE STAT
INTERNĂ

40,9%

inclusiv:

- ▶ VMS emise pe piața primară - **10 885,0 mil. lei** (42,2%)
- ▶ VMS convertite - **2 063,4 mil. lei** (8,0%)
- ▶ VMS emise pentru executarea a obligațiilor de plată derivate din garanțiile de stat - **12 851,2 mil. lei** (49,8%)

Soldul garanțiilor de stat nu va depăși 1 000,0 mil. lei și va fi format în totalitate din garanții interne emise pentru implementarea Programului de stat „Prima casă”.

PE PARCURSUL ANULUI 2019
VOR FI:

- ▶ valorificate împrumuturi de stat externe - **6 444,3 mil. lei**
- ▶ rambursate împrumuturi de stat externe în sumă de **2 204,9 mil. lei**



Datoria de stat pe cap
de locuitor va constitui
17 762,23 lei, la
sfârșitul anului 2019.

CHELTUIELILE PENTRU SERVICIUL
DATORIEI* DE STAT ÎN ANUL 2019

1 944,6 MIL. LEI

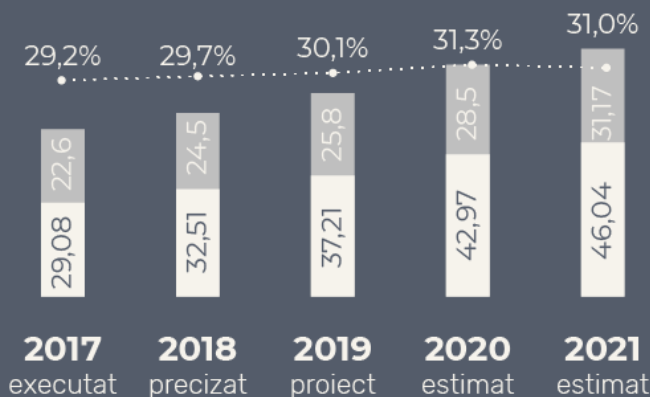
sau cu 17,6% mai mult față de 2018
cca 0,9% din PIB

Serviciul datoriei de
stat interne va constitui
**1486,9 mil. lei, + 234,7
mil. lei** sau cu 18,7%
mai mult decât în 2018

Serviciul datoriei de stat
externe va constitui:
→ în favoarea creditorilor
multilaterali - **375,8 mil. lei**
→ în favoarea creditorilor
bilaterali - **81,9 mil. lei**

*serviciul datoriei include rambursarea creditului și achitarea dobânzii

NIVELUL DE ÎNDATORARE
(PONDEREA DATORIEI DE STAT ÎN PIB, MILIARDE LEI)



■ Datoria de stat internă ■ Datoria de stat externă ---- Datoria de stat/PIB

ASISTENȚA EXTERNĂ

2

0

1

9

PRINCIPALELE PROIECTE FINANȚATE DIN SURSE EXTERNE

Suținerea Programului în sectorul drumurilor (BERD/BEI)

900,0 MIL. LEI

Reabilitarea drumurilor locale (BM)

150,0 MIL. LEI

Reforma de Educație din Moldova (BM)

218,8 MIL. LEI

Agricultura competitivă (BM)

133,5 MIL. LEI

Construcția penitenciarului din Chișinău (BDCE)

148,0 MIL. LEI

Livada Moldovei (BEI)

73,7 MIL. LEI

Consolidarea cadrului instituțional în sectorul alimentării cu apă și sanitație

70 MIL. LEI

Îmbunătățirea eficienței energetice a clădirilor publice și rezidențiale

60 MIL. LEI

Construcția stației Back-to-Back Vulcănești-400 kw și LEA 400 kw Vulcănești

50 MIL. LEI



BUGETUL DE STAT. SURSELE EXTERNE STRUCTURA INTRĂRILOR DIN ASISTENȚA EXTERNĂ, MIL. DOLARI SUA

		2017 executat	2018 scontat	2019 aprobat
Granturi	Proiecte investiționale	13,5	38,1	42,7
	Suport bugetar	43,2	0	71,4
Împrumuturi	Proiecte investiționale	60,7	230,8	232,1
	Suport bugetar	134,9	52,4	142,6
	Granturi pe cap de locuitor, dolari SUA	16,0	10,7	32,2
	Împrumuturi pe cap de locuitor, dolari SUA	55,1	79,8	105,6

BANII DIN ASISTENȚA EXTERNĂ ACORDATĂ GUVERNULUI RM

488,8 MIL. \$ SUA

dintre care:


Comisia Europeană
133,4 MIL.


BERD
61,6 MIL.


Banca de Dezvoltare a Consiliului Europei
9,8 MIL.


THE WORLD BANK
Banca Mondială
96,0 MIL.


FMI
40,8 MIL.


Fondul Internațional pentru Dezvoltare Agricolă
9,2 MIL.


BEI
81,0 MIL.


Guvernul Chinei
37,5 MIL.


Alți creditori
19,7 MIL.

Întrebările și propunerile rugăm să le adresați prin email la adresa:

 dina.rosca@mf.gov.md